


BANK AL-MAGHRIB

STATISTIQUES MONÉTAIRES

Sommaire

- Agrégats de monnaie (M1, M2, M3)
- Agrégats de placements liquides (PL1, PL2, PL3)
- Contreparties de M3
- Tableaux des ressources et emplois de Bank Al-Maghrib et des banques

DÉCEMBRE 2004



Internet : <http://www.bankalmaghrib.ma>

APERÇU SUR L'ÉVOLUTION MONÉTAIRE
DÉCEMBRE 2004

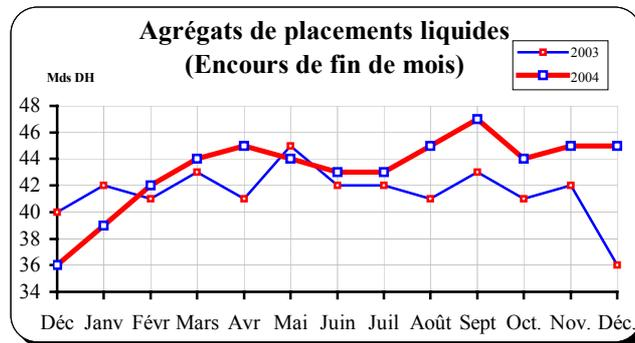
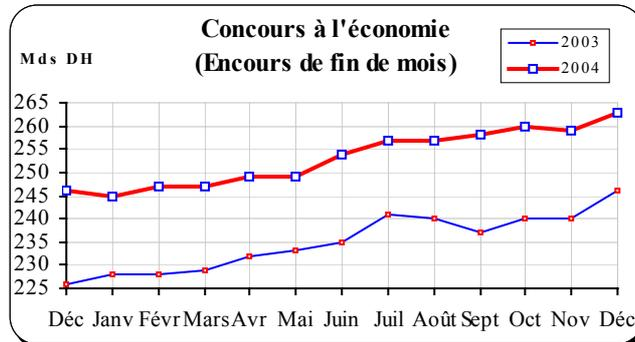
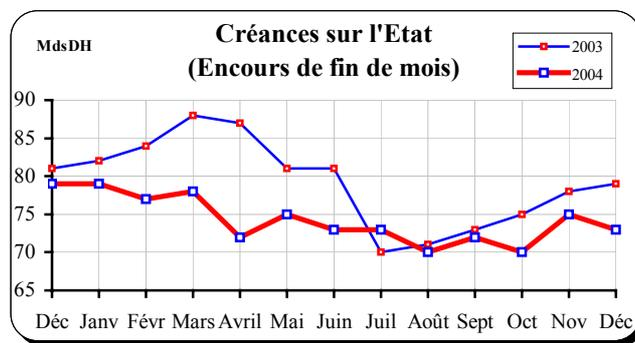
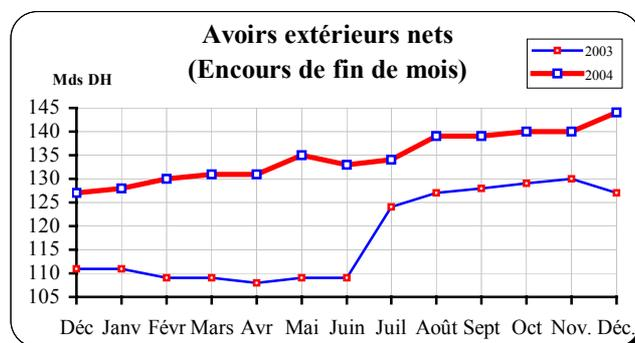
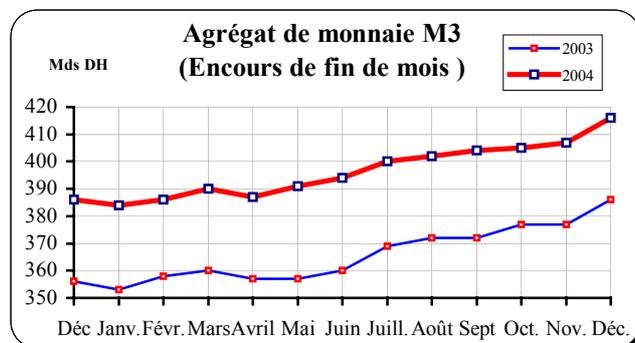
En décembre 2004, l'agrégat de monnaie M3 a enregistré une hausse de 2,1%, sous l'effet de l'augmentation des avoirs extérieurs nets de 2,9% et des concours à l'économie de 1,2%. Les créances nettes sur l'Etat se sont, quant à elles, inscrites en baisse de 3,5%. Cette évolution recouvre un accroissement de la circulation fiduciaire de 0,6% et de la monnaie scripturale de 2,3% et un développement des placements à vue et à terme respectivement de 0,5% et de 4,3%.

Au terme de l'année 2004, les avoirs extérieurs nets se sont renforcés de 16,5 milliards de dirhams ou 12,9%, à la faveur du flux de devises généré par la cession de 14,9% du capital de Maroc Telecom et de la poursuite de l'évolution favorable des transferts des Marocains résidant à l'étranger et des recettes au titre des voyages. Pour sa part, le crédit intérieur à caractère monétaire a marqué une progression de 4,7%, attribuable au développement des concours à l'économie de 16,6 milliards ou 6,8%. Les crédits immobiliers ont progressé de 15,5% et les facilités de trésorerie et à la consommation, respectivement de 3,3% et de 3,9%, alors que les prêts à l'équipement ont fléchi de 1,1%. S'agissant des créances nettes sur l'Etat, elles ont accusé une contraction de 5,8 milliards ou 7,4%, par suite de l'amélioration de la position nette du Trésor auprès de Bank Al-Maghrif de 762 millions et de la baisse des concours des banques de 5,1 milliards ou 6,6%.

Cette évolution des sources de création monétaire s'est traduite par une progression des agrégats de monnaie chiffrée à 9,6% pour M1, évolution identique à celle de 2003, et à 7,6% pour M3, au lieu de 8,7%.

S'agissant des composantes de la masse monétaire, la circulation fiduciaire a marqué une hausse de 6,1% et la monnaie scripturale de 11,2%, tandis que les placements à vue se sont accrus de 10,3%, les dépôts à terme étant, quant à eux, restés quasiment stables d'une fin d'année à l'autre.

L'encours des agrégats de placements liquides, qui avait accusé une baisse de 8,8% en 2003, s'est élargi de 25,4% en raison du renforcement des titres d'OPCVM obligataires de 39,9% et de ceux émis par les OPCVM actions et diversifiés de 24,9%.



S.M. 12

AGRÉGATS DE MONNAIE ET DE PLACEMENTS LIQUIDES

DÉCEMBRE 2004 (*)

	Encours à fin	Variations					
		Décembre 2004	1 mois 2004		12 mois 2003		12 mois 2004
	en millions de dirhams	Déc. 04 / Nov. 04		Déc. 03 / Déc.02		Déc. 04 / Déc. 03	
		M DH	%	M DH	%	M DH	%
AGRÉGATS DE MONNAIE							
M1 ⁽¹⁾	275 361	+4 807	+1,8	+22 059	+9,6	+24 224	+9,6
M2 - M1	52 780	+271	+0,5	+4 746	+11,0	+4 937	+10,3
M2 ⁽²⁾	328 141	+5 078	+1,6	+26 805	+9,8	+29 161	+9,8
M3 - M2	87 741	+3 629	+4,3	+4 023	+4,8	+381	+0,4
M3 ⁽³⁾	415 882	+8 707	+2,1	+30 828	+8,7	+29 542	+7,6

AGRÉGATS DE PLACEMENTS LIQUIDES							
PL 1 ⁽⁴⁾	6 312	-11	-0,2	-746	-8,4	-1 781	-22,0
PL 2 ⁽⁵⁾	36 965	0	0,0	-3 273	-11,0	+10 542	+39,9
PL 3 ⁽⁵⁾	2 189	0	0,0	+505	+40,5	+437	+24,9
Total PL	45 466	-11	0,0	-3 514	-8,8	+9 198	+25,4

CONTREPARTIES DE M3							
Avoirs extérieurs nets	143 921	+4 007	+2,9	+16 681	+15,1	+16 460	+12,9
Crédit intérieur global	344 524	+574	+0,2	+18 511	+5,9	+11 783	+3,5
dont: . Créances sur l'État	(72 695)	(-2 598)	(-3,5)	(-2 160)	(-2,7)	(-5 842)	(-7,4)
. Concours à l'économie	(262 618)	(+3 172)	(+1,2)	(+19 787)	(+8,7)	(+16 610)	(+6,8)
A déduire: Ressources non monétaires ⁽⁶⁾	57 688	-2 118	-3,5	-1 237	-2,1	-1 086	-1,8
Crédit intérieur à caractère monétaire	286 836	+2 692	+0,9	+19 748	+7,8	+12 869	+4,7

Note méthodologique :

Les agrégats de monnaie et de placements liquides permettent d'évaluer la capacité de dépense des agents économiques résidents. Ils comprennent les moyens de paiement au sens strict (M1) et la quasi-monnaie (M3-M1) détenus par les ménages et les entreprises non financières ainsi que leurs placements financiers liquides (PL), c'est à dire ceux qui peuvent aisément être convertis en moyens de paiement sans risque important de perte en capital. Les agrégats PL sont classés par ordre de proximité décroissante avec la monnaie.

Appréhendées à l'actif du bilan du système bancaire, les contreparties sont calculées par référence à l'agrégat M3 et renseignent sur les sources de création monétaire, lesquelles sont d'origine externe (avoirs extérieurs nets) et interne (crédit intérieur à caractère monétaire). Le crédit intérieur à caractère monétaire est composé des créances du système bancaire sur l'Etat et sur l'économie, déduction faite des ressources à caractère non monétaire (voir renvoi 6 ci-dessous).

Renvoi :

- (1) L'agrégat M 1 est constitué de la monnaie fiduciaire (billets et pièces en circulation) et de la monnaie scripturale (dépôts à vue).
- (2) L'agrégat M 2 comprend, en plus de M 1, les placements à vue sous forme de comptes sur carnets.
- (3) L'agrégat M 3 est composé, en plus de M 2, de placements à terme effectués auprès du système bancaire sous forme de comptes et bons à échéance fixe et de certificats de dépôt.
- (4) L'agrégat PL1 est constitué des bons du Trésor à six mois émis dans le public et des titres de créances négociables, autres que les certificats de dépôt inclus dans M 3 (Bons du Trésor négociables, bons des sociétés de financement et billets de trésorerie) .
- (5) Les agrégats PL 2 et PL 3 sont constitués des titres émis respectivement par les OPCVM obligations et par les OPCVM actions et diversifiés.
- (6) Les ressources non monétaires comprennent les emprunts des banques (à l'exclusion de ceux contractés auprès des autres banques et de Bank Al-Maghrib), leurs provisions ainsi que l'excédent des fonds propres du système bancaire sur le total de ses immobilisations, de ses titres de participation et emplois assimilés.

(*) Situation provisoire.

Source: **BANK AL-MAGHRIB**

AGRÉGATS DE MONNAIE

DÉCEMBRE 2004

Décembre 2002	Novembre 2003	Décembre 2003	<i>Encours de fin de mois en millions de dirhams</i>	Décembre 2003	Novembre 2004	Décembre 2004
71 783	77 373	77 019	. Billets mis en circulation par Bank Al-Maghrib	77 019	81 580	81 707
1 388	1 476	1 486	. Monnaies divisionnaires mises en circulation par Bank Al-Maghrib	1 486	1 614	1 582
73 171	78 849	78 505	Billets et monnaies mis en circulation par Bank Al-Maghrib	78 505	83 194	83 289
<i>3 615*</i>	<i>3 851*</i>	<i>3 615*</i>	<i>A déduire: encaisses des banques et des comptables publics</i>	<i>3 615*</i>	<i>4 235*</i>	<i>3 850*</i>
69 556	74 998	74 890	Sous total (I)	74 890	78 959	79 439
			Monnaie scripturale			
3 245	1 603	1 194	. Comptes créditeurs à vue auprès de Bank Al-Maghrib	1 194	1 514	1 531
147 919	159 838	166 454	. Comptes créditeurs à vue auprès des banques	166 454	181 505	185 783
2 672	2 995	2 913	. Comptes créditeurs à vue auprès du Service des chèques postaux	2 913	2 890	2 923
<i>5 686*</i>	<i>5 686*</i>	<i>5 686*</i>	. Comptes créditeurs à vue auprès du Trésor	<i>5 686*</i>	<i>5 686*</i>	<i>5 685*</i>
159 522	170 122	176 247	Sous total (II)	176 247	191 595	195 922
229 078	245 120	251 137	TOTAL M1 (I+II)	251 137	270 554	275 361
			Placements à vue (M 2 - M1)			
35 785	39 167	39 647	. Comptes d'épargne auprès des banques	39 647	43 298	43 569
7 312	8 059	8 196	. Comptes sur livrets auprès de la Caisse d'épargne nationale (C.E.N.)	8 196	9 211*	9 211*
43 097	47 226	47 843	Sous total (III)	47 843	52 509	52 780
272 175	292 346	298 980	TOTAL M 2 (I+II+III)	298 980	323 063	328 141
			Placements à terme (M 3 - M 2)			
809	698	215	. Certificats de dépôt ⁽¹⁾	215	99	99
82 528	84 002	87 145	. Comptes à terme et bons à échéance fixe	87 145	84 013	87 642
83 337	84 700	87 360	Sous total (IV)	87 360	84 112	87 741
355 512	377 046	386 340	TOTAL M 3 (I+II+III+IV)	386 340	407 175	415 882

(1) Souscriptions des entreprises non financières et des particuliers.

(*) Chiffre provisoire.

Source: **BANK AL-MAGHRIB**

AGRÉGATS DE PLACEMENTS LIQUIDES ⁽¹⁾

DÉCEMBRE 2004

Décembre 2002	Novembre 2003	Décembre 2003	<i>Encours de fin de mois en millions de dirhams</i>	Décembre 2003	Novembre 2004	Décembre 2004
			PL 1			
2 554	3 152	2 998*	. Bons du Trésor à 6 mois	2 998*	2 930*	2 930**
5 873	4 013	4 374	. Bons du Trésor négociables ⁽²⁾	4 374	2 663*	2 663**
4	0	0	. Billets de trésorerie	0	0	0
408	798	721	. Bons émis par les sociétés de financement	721	730	719
8 839	7 963	8 093	Total PL1	8 093	6 323	6 312
			PL 2			
29 696	31 940	26 423	. Titres émis par les O.P.C.V.M. obligations	26 423	36 965*	36 965**
29 696	31 940	26 423	Total PL2	26 423	36 965	36 965
			PL 3			
1 247	1 745	1 752	. Titres émis par les O.P.C.V.M. actions et les O.P.C.V.M. diversifiés	1 752	2 189*	2 189**
1 247	1 745	1 752	Total PL3	1 752	2 189	2 189
39 782	41 648	36 268	TOTAL PL	36 268	45 477	45 466

(1) Souscriptions des entreprises non financières et des particuliers.

(2) Encours des emprunts nationaux et des bons du Trésor émis par adjudication .

(*) Chiffre révisé.

(**) Chiffre provisoire.

Source: **BANK AL-MAGHRIB**

CONTREPARTIES DE M 3

DÉCEMBRE 2004

Décembre 2002	Novembre 2003	Décembre 2003	<i>Encours de fin de mois en millions de dirhams</i>	Décembre 2003	Novembre 2004	Décembre 2004
			AVOIRS EXTÉRIEURS NETS ⁽¹⁾			
104 490	122 258	122 351	. Avoirs extérieurs nets de Bank Al-Maghrib	122 351	129 929	134 825
6 290	7 654	5 110	. Avoirs extérieurs nets des banques	5 110	9 985	9 096
110 780	129 912	127 461	TOTAL (I)	127 461	139 914	143 921
			CRÉDIT INTÉRIEUR GLOBAL			
			A. Créances sur l'État ⁽¹⁾			
-4 584	-9 033	-7 185	. Créances de Bank Al-Maghrib	-7 185	-5 297	-7 947
76 923	77 861	77 123	. Créances des banques	77 123	72 014	72 034
8 358	8 681	8 599	. Créances des entreprises non financières et des particuliers ⁽²⁾	8 599	8 576	8 608
80 697	77 509	78 537	Sous total (A)	78 537	75 293	72 695
			B. Concours à l'économie ⁽¹⁾			
9 747	11 477	11 477	. Crédits de Bank Al-Maghrib	11 477	11 177	11 177
216 474	228 432	234 531	. Concours des banques ⁽³⁾	234 531	248 269	251 441
226 221	239 909	246 008	Sous total (B)	246 008	259 446	262 618
			C. Contrepartie des avoirs en compte sur livrets auprès de la Caisse d'épargne nationale ⁽⁴⁾			
7 312	8 059	8 196		8 196	9 211	9 211
314 230	325 477	332 741	TOTAL (A + B + C)	332 741	343 950	344 524
60 011	62 621	58 774	A déduire : . Ressources à caractère non monétaire	58 774	59 806	57 688
25 011	24 041	20 768	. Emprunts contractés par les banques ⁽⁵⁾	20 768	19 396	15 961
24 468	28 631	29 235	. Provisions constituées par les banques	29 235	33 497	33 572
10 532	9 949	8 771	. Fonds propres nets de Bank Al-Maghrib et des banques ⁽⁶⁾	8 771	6 913	8 155
254 219	262 856	273 967	CRÉDIT INTÉRIEUR À CARACTÈRE MONÉTAIRE (II)	273 967	284 144	286 836
364 999	392 768	401 428	TOTAL DES CONTREPARTIES (I + II)	401 428	424 058	430 757
-9 487	-15 722	-15 088	Solde des éléments divers ⁽⁷⁾	-15 088	-16 883	-14 875
355 512	377 046	386 340	Pour mémoire : Agrégat M 3	386 340	407 175	415 882

(1) Voir le détail des composantes des avoirs extérieurs nets, des créances sur l'État et des concours à l'économie respectivement dans les tableaux des pages 6, 7 et 8.

(2) Contrepartie des dépôts auprès de la Trésorerie générale et du Service des chèques postaux recensés dans la monnaie scripturale.

(3) Y compris les crédits accordés aux établissements publics.

(4) Les ressources collectées par la Caisse d'épargne nationale (C.E.N.) sont déposées auprès de la Caisse de dépôt et de gestion (C.D.G). Elles ne peuvent faire l'objet d'une répartition entre les créances sur l'État et les concours à l'économie.

(5) Emprunts intérieurs et extérieurs contractés par les banques (voir ressources des banques, page 10).

(6) Excédent des fonds propres (capital et réserves) sur le total des immobilisations et du portefeuille de titres de participation.

(7) Excédent des autres éléments du passif du système bancaire sur les autres éléments de son actif.

(*) Chiffre provisoire.

Source: **BANK AL-MAGHRIB**

AVOIRS EXTÉRIEURS NETS

DÉCEMBRE 2004

Décembre 2002	Novembre 2003	Décembre 2003	<i>Encours de fin de mois en millions de dirhams</i>	Décembre 2003	Novembre 2004	Décembre 2004
			A. Avoirs extérieurs bruts de Bank Al-Maghrib			
1 960	1 960	1 960	. Avoirs en or	1 960	1 960	1 960
100 516	118 864	119 029	. Avoirs en devises convertibles	119 029	127 192	132 102
1 244	999	983	. Avoirs en D.T.S	983	998	988
1 294	1 294	1 294	. Souscription au F.M.I. - Tranche de réserve	1 294	1 294	1 294
285	273	268	. Souscription au Fonds Monétaire Arabe	268	266	263
0	0	0	. Avoirs en devises inconvertibles	0	0	0
105 299	123 390	123 534	Sous total	123 534	131 710	136 607
			B. Engagements extérieurs de Bank Al-Maghrib			
202	196	200	. Comptes des organismes internationaux	200	191	192
607	936	983	. Autres engagements	983	1 590	1 590
809	1 132	1 183	Sous total	1 183	1 781	1 782
104 490	122 258	122 351	I. Total des avoirs extérieurs nets de Bank Al-Maghrib (A - B)	122 351	129 929	134 825
9 030	11 283	8 713	C. Avoirs extérieurs bruts des banques ⁽¹⁾	8 713	13 557	12 392
2 740	3 629	3 603	D. Engagements extérieurs des banques ⁽²⁾	3 603	3 572	3 296
6 290	7 654	5 110	II. Total des avoirs extérieurs nets des banques (C - D)	5 110	9 985	9 096
110 780	129 912	127 461	TOTAL DES AVOIRS EXTÉRIEURS NETS (I + II)	127 461	139 914	143 921

(1) Il s'agit des avoirs en devises des banques et de leurs dépôts en devises chez leurs correspondants étrangers. Les dépôts des banques en devises auprès de Bank Al-Maghrib, qui constituent des créances sur un établissement résident, sont exclus de leurs avoirs extérieurs.

(2) Il s'agit essentiellement des comptes créditeurs des correspondants étrangers auprès des banques et des comptes créditeurs à vue et à terme des non résidents.

Source: **BANK AL-MAGHRIB**

CRÉANCES SUR L'ÉTAT

DÉCEMBRE 2004

Décembre 2002	Novembre 2003	Décembre 2003	<i>Encours de fin de mois en millions de dirhams</i>	Décembre 2003	Novembre 2004	Décembre 2004
			I. Créances de Bank Al-Maghrif			
			A. Créances propres de Bank Al-Maghrif			
5 500	5 500	5 500	. Avances à l'État ⁽¹⁾	5 500	5 500	5 500
0	0	0	. Traités douaniers et obligations cautionnées prises en pension	0	0	769
1 200	416	1 116	. Chèques pris à l'escompte	1 116	1 123	1 268
38	0	0	. Dépôts de Bank Al-Maghrif auprès du Service des chèques postaux	0	0	0
6 738	5 916	6 616	Total brut	6 616	6 623	7 537
*	*	*		*	*	*
11 322	14 949	13 801	<i>A déduire : Avoirs des comptes publics ⁽²⁾</i>	13 801	11 920	15 484
-4 584	-9 033	-7 185	Total net	-7 185	-5 297	-7 947
0	0	0	B. Bons du Trésor acquis sur le marché secondaire	0	0	0
-4 584	-9 033	-7 185	Sous total (I)	-7 185	-5 297	-7 947
			II. Créances des banques			
75 179	75 999	76 466	. Portefeuille d'effets publics	76 466	71 733	71 771
1 744	1 862	657	. Dépôts des banques auprès du Trésor et du Service des chèques postaux	657	281	263
76 923	77 861	77 123	Sous total (II)	77 123	72 014	72 034
			III. Créances des entreprises non financières et des particuliers			
*	*	*	. Contrepartie des dépôts auprès du Trésor et du Service des chèques postaux	*	*	*
8 358	8 681	8 599		8 599	8 576	8 608
8 358	8 681	8 599	Sous total (III)	8 599	8 576	8 608
80 697	77 509	78 537	TOTAL DES CRÉANCES SUR L'ÉTAT (I+II+III)	78 537	75 293	72 695

(1) Avances conventionnelles et facilités de caisse.

(2) Billets et monnaies détenus par les comptes publics ainsi que les comptes du Trésor et du Fonds Hassan II pour le développement économique et social auprès de Bank Al-Maghrif.

(*) Chiffre provisoire.

Source: BANK AL-MAGHRIB

CONCOURS A L'ÉCONOMIE ⁽¹⁾

DÉCEMBRE 2004

Décembre 2002	Novembre 2003	Décembre 2003	<i>Encours de fin de mois en millions de dirhams</i>	Décembre 2003	Novembre 2004	Décembre 2004
199 069	208 645	214 968	A. Crédits accordés aux entreprises et aux particuliers ⁽²⁾	214 968	224 959	227 525
69 720	67 012	68 848	. Comptes débiteurs et crédits de trésorerie	68 848	71 168	71 109
42 116	45 297	47 789	. Crédits à l'équipement	47 789	45 735	47 270
35 155	39 286	39 472	. Crédits immobiliers	39 472	45 300	45 571
8 378	9 447	9 492	. Crédits à la consommation	9 492	9 890	9 861
5 679	5 575	6 143	. Créances diverses sur la clientèle	6 143	4 078	5 644
38 021	42 028	43 224	. Créances en souffrance ⁽³⁾	43 224	48 788	48 070
15 880	17 440	17 191	B. Concours aux sociétés de financement	17 191	20 622	20 888
15 215	16 533	16 302	. Crédits	16 302	19 512	19 765
665	907	889	. Bons des sociétés de financement détenus par les banques	889	1 110	1 123
1 525	2 347	2 372	C. Portefeuille de titres de placement des banques ⁽⁴⁾	2 372	2 688	3 028
216 474	228 432	234 531	I/ Total des concours des banques (A + B + C)	234 531	248 269	251 441
9 747	11 477	11 477	II/ Crédits de Bank Al-Maghrif	11 477	11 177	11 177
226 221	239 909	246 008	TOTAL (I + II)	246 008	259 446	262 618

(1) La répartition des concours à l'économie est issue de la nouvelle situation comptable des banques élaborée depuis janvier 2000, date d'entrée en vigueur du nouveau plan comptable bancaire.

(2) Y compris les crédits accordés aux établissements publics.

(3) Créances pré-douteuses, créances douteuses et créances compromises, non compris les agios réservés.

(4) Souscriptions des banques aux titres émis par le secteur non bancaire.

Source: **BANK AL-MAGHRIB**

SITUATION COMPTABLE DE BANK AL-MAGHRIB

DÉCEMBRE 2004

Décembre 2002	Novembre 2003	Décembre 2003	<i>Encours de fin de mois en millions de dirhams</i>	Décembre 2003	Novembre 2004	Décembre 2004
ACTIF						
105 299	123 390	123 534	Avoirs extérieurs ⁽¹⁾	123 534	131 710	136 607
5 500	5 500	5 500	Concours financiers à l'État	5 500	5 500	6 269
5 500	5 500	5 500	. Avances conventionnelles	5 500	5 500	5 500
0	0	0	. Facilités de caisse	0	0	0
0	0	0	. Mobilisation de traites douanières et d'obligations cautionnées	0	0	769
38	0	0	Comptes courants postaux	0	0	0
11 013	11 967	12 666	Opérations de crédit	12 666	12 362	12 524
9 748	11 479	11 477	. Avances	11 477	11 182	11 180
(1)	(2)	(0)	dont : Avances aux banques	(0)	(5)	(3)
1 265	488	1 189	. Effets en cours de recouvrement	1 189	1 180	1 344
(1 200)	(416)	(1 116)	dont : Chèques pris à l'escompte	(1 116)	(1 123)	(1 268)
0	0	0	Bons du Trésor acquis sur le marché secondaire	0	0	0
2 725	2 642	2 646	Emploi du capital et des réserves	2 646	2 641	2 704
2 483	1 012	2 056	Divers	2 056	956	4 933
127 058	144 511	146 402	TOTAL ACTIF	146 402	153 169	163 037
PASSIF						
73 171	78 849	78 505	Billets et monnaies en circulation	78 505	83 194	83 289
951	1 132	1 183	Engagements en devises	1 183	1 781	1 782
809	1 132	1 183	. Engagements envers l'extérieur ⁽²⁾	1 183	1 781	1 782
142	0	0	. Compte de dépôt en devises des banques	0	0	0
36 596	48 736	49 914	Dépôts et autres engagements	49 914	52 110	60 858
dont :						
(10 517)	(14 144)	(12 996)	. Comptes courants du Trésor et du Fonds Hassan II ⁽³⁾	(12 996)	(11 115)	(14 679)
(22 828)	(30 083)	(30 500)	. Comptes des banques	(30 500)	(29 750)	(38 989)
(0)	(2 900)	(5 200)	. Reprises de liquidités et facilité de dépôt à 24 heures	(5 200)	(9 725)	(5 654)
(3 245)	(1 603)	(1 194)	. Autres comptes	(1 194)	(1 514)	(1 531)
434	434	434	Allocations de droits de tirage spéciaux	434	434	434
5 324	5 369	5 369	Capital et réserves	5 369	5 415	5 416
10 582	9 991	10 997	Divers	10 997	10 235	11 258
127 058	144 511	146 402	TOTAL PASSIF	146 402	153 169	163 037

(1) Avoirs en or, droits de tirage spéciaux, devises convertibles et accords de paiement.

(2) Engagements en devises convertibles, comptes des organismes internationaux et accords de paiement.

(3) Fonds Hassan II pour le développement économique et social.

Source: **BANK AL-MAGHRIB**

EMPLOIS ET RESSOURCES DE L'ENSEMBLE DES BANQUES

DÉCEMBRE 2004

Décembre 2002	Novembre 2003	Décembre 2003	<i>Encours de fin de mois en millions de dirhams</i>	Décembre 2003	Novembre 2004	Décembre 2004
EMPLOIS						
29 777	39 438	40 448	. Valeurs en caisse et avoirs liquides	40 448	44 690	49 206
(498)	(408)	(345)	dont : . Billets étrangers et chèques en devises	(345)	(304)	(326)
(23 330)	(33 134)	(35 826)	. Dépôts en dirhams auprès de Bank Al-Maghrib	(35 826)	(39 720)	(44 707)
(1 744)	(1 862)	(657)	. Dépôts auprès du Trésor et du Service des chèques postaux	(657)	(281)	(263)
3 776	2 249	3 495	. Avoirs auprès des banques et prêts aux banques	3 495	5 076	3 114
8 532	10 875	8 368	. Correspondants étrangers et assimilés	8 368	13 253	12 066
75 179	75 999	76 466	. Portefeuille de bons du Trésor	76 466	71 733	71 771
214 284	225 178	231 270	. Crédits à l'économie ⁽¹⁾	231 270	244 471	247 290
. Portefeuille de titres de transaction et de placement						
11 167	11 859	10 964	autres que les fonds d'État	10 964	11 834	12 213
1 447	1 219	295	. Certificats de dépôt acquis par les banques	295	265	267
7 530	7 386	7 408	. Bons et obligations B.N.D.E ; C.I.H ; C.N.C.A. et F.E.C.	7 408	7 771	7 795
665	907	889	souscrits par les banques	889	1 110	1 123
1 525	2 347	2 372	. Bons des sociétés de financement détenus par les banques	2 372	2 688	3 028
13 413	13 200	14 902	. Titres émis par les entreprises non bancaires	14 902	21 216	15 905
11 384	11 561	11 532	. Portefeuille de titres de participation et emplois assimilés	11 532	11 326	12 575
0	0	0	. Immobilisations	0	0	0
0	0	0	. Excédent des emplois divers sur les ressources diverses	0	0	0
367 512	390 359	397 445	TOTAL DES EMPLOIS	397 445	423 599	424 140
RESSOURCES						
147 919	159 838	166 454	. Comptes créditeurs à vue de la clientèle	166 454	181 505	185 783
98 105	108 501	109 515	. Comptes de chèques	109 515	122 006	123 593
(36 911)	(40 461)	(40 252)	dont : Comptes de chèques des marocains résidant à l'étranger	(40 252)	(45 086)	(45 730)
39 936	40 137	46 039	. Comptes courants	46 039	46 980	49 824
9 878	11 200	10 900	. Autres dépôts	10 900	12 519	12 366
35 785	39 167	39 647	. Comptes d'épargne	39 647	43 298	43 569
82 528	84 002	87 145	. Comptes à terme et bons à échéance fixe	87 145	84 013	87 642
3 532	3 130	2 204	. Certificats de dépôt	2 204	1 191	1 191
(809)	(698)	(215)	dont: Souscriptions des entreprises non financières et des particuliers	(215)	(99)	(99)
527	892	881	. Comptes créditeurs à vue et à terme en devises	881	634	595
des non résidents						
11 422	12 349	12 633	. Engagements des banques envers les autres banques	12 633	14 612	12 506
3 836	5 068	1 558	. Emprunts nets auprès des organismes financiers ⁽²⁾	1 558	4 343	1 537
2 213	2 737	2 722	. Correspondants étrangers et assimilés	2 722	2 938	2 701
8 240	6 832	6 702	. Emprunts obligataires en dirhams	6 702	5 651	5 431
11 659	10 928	10 814	. Emprunts extérieurs à long terme	10 814	8 575	8 168
1	2	0	. Recours auprès de Bank Al-Maghrib	0	5	3
24 468	28 631	29 235	. Provisions	29 235	33 497	33 572
32 730	31 983	32 482	. Fonds propres	32 482	36 681	33 923
2 652	4 800	4 968	. Excédent des ressources diverses sur les emplois divers	4 968	6 656	7 519
367 512	390 359	397 445	TOTAL DES RESSOURCES	397 445	423 599	424 140

(1) Y compris les crédits accordés aux sociétés de financement et aux établissements publics.

(2) Y compris les opérations de pensions avec les O.P.C.V.M.

Source: BANK AL-MAGHRIB

**ÉVOLUTION DES AGRÉGATS DE MONNAIE ET
DE PLACEMENTS LIQUIDES**

DÉCEMBRE 2004

En millions de dirhams	Encours				Variations					
	Décembre 2002	Décembre 2003	Novembre 2004	Décembre 2004	1 mois 2004		12 mois 2003		12 mois 2004	
					Déc. 04 / Nov. 04		Déc. 03 / Déc.02		Déc. 04 / Déc. 03	
					M DH	%	M DH	%	M DH	%
Monnaie fiduciaire	69 556	74 890	78 959	79 439	+480	+0,6	+5 334	+7,7	+4 549	+6,1
Monnaie scripturale	159 522	176 247	191 595	195 922	+4 327	+2,3	+16 725	+10,5	+19 675	+11,2
Comptes créditeurs à vue auprès :										
. de Bank Al -Maghrib	3 245	1 194	1 514	1 531	+17	+1,1	-2 051	-63,2	+337	+28,2
. des banques dont :	147 919	166 454	181 505	185 783	+4 278	+2,4	+18 535	+12,5	+19 329	+11,6
.. Comptes de chèques	98 105	109 515	122 006	123 593	+1 587	+1,3	+11 410	+11,6	+14 078	+12,9
(Comptes de chèques des marocains résidant à l'étranger)	(36 911)	(40 252)	(45 086)	(45 730)	(+644)	(+1,4)	(+3 341)	(+9,1)	(+5 478)	(+13,6)
.. Comptes courants	39 936	46 039	46 980	49 824	+2 844	+6,1	+6 103	+15,3	+3 785	+8,2
. du Trésor et du Service des chèques postaux	8 358	8 599	8 576	8 608	+32	+0,4	+241	+2,9	+9	+0,1
TOTAL M 1	229 078	251 137	270 554	275 361	+4 807	+1,8	+22 059	+9,6	+24 224	+9,6
Placements à vue (M 2- M 1)	43 097	47 843	52 509	52 780	+271	+0,5	+4 746	+11,0	+4 937	+10,3
. Comptes d'épargne auprès des banques	35 785	39 647	43 298	43 569	+271	+0,6	+3 862	+10,8	+3 922	+9,9
. Comptes sur livrets auprès de la C.E.N.	7 312	8 196	9 211	9 211	0	0,0	+884	+12,1	+1 015	+12,4
TOTAL M 2	272 175	298 980	323 063	328 141	+5 078	+1,6	+26 805	+9,8	+29 161	+9,8
Placements à terme (M3 - M2)	83 337	87 360	84 112	87 741	+3 629	+4,3	+4 023	+4,8	+381	+0,4
. Certificats de dépôt	809	215	99	99	0	0,0	-594	-73,4	-116	-54,0
. Comptes et bons à échéance fixe auprès des banques	82 528	87 145	84 013	87 642	+3 629	+4,3	+4 617	+5,6	+497	+0,6
TOTAL M 3	355 512	386 340	407 175	415 882	+8 707	+2,1	+30 828	+8,7	+29 542	+7,6
PL 1	8 839	8 093	6 323	6 312	-11	-0,2	-746	-8,4	-1 781	-22,0
PL 2	29 696	26 423	36 965	36 965	0	0,0	-3 273	-11,0	+10 542	+39,9
PL 3	1 247	1 752	2 189	2 189	0	0,0	+505	+40,5	+437	+24,9
TOTAL PL	39 782	36 268	45 477	45 466	-11	0,0	-3 514	-8,8	+9 198	+25,4

Source: BANK AL-MAGHRIB

ÉVOLUTION DES CONTREPARTIES DE M3

DÉCEMBRE 2004

En millions de dirhams	Encours				Variations					
	Décembre 2002	Décembre 2003	Novembre 2004	Décembre 2004	1 mois 2004		12 mois 2003		12 mois 2004	
					Déc. 04 / Nov. 04		Déc. 03 / Déc.02		Déc. 04 / Déc. 03	
					M DH	%	M DH	%	M DH	%
Avoirs extérieurs nets										
. de Bank Al-Maghrib	104 490	122 351	129 929	134 825	+4 896	+3,8	+17 861	+17,1	+12 474	+10,2
. des banques	6 290	5 110	9 985	9 096	-889	-8,9	-1 180	-18,8	+3 986	+78,0
Total (I)	110 780	127 461	139 914	143 921	+4 007	+2,9	+16 681	+15,1	+16 460	+12,9
Crédit intérieur global										
A/ Créances sur l'État	80 697	78 537	75 293	72 695	-2 598	-3,5	-2 160	-2,7	-5 842	-7,4
. Créances nettes de Bank Al-Maghrib	-4 584	-7 185	-5 297	-7 947	-2 650	+50,0	-2 601	+56,7	-762	+10,6
. Créances des banques	76 923	77 123	72 014	72 034	+20	0,0	+200	+0,3	-5 089	-6,6
. Créances des particuliers et des entreprises non financières	8 358	8 599	8 576	8 608	+32	+0,4	+241	+2,9	+9	+0,1
B/ Concours à l'économie	226 221	246 008	259 446	262 618	+3 172	+1,2	+19 787	+8,7	+16 610	+6,8
. Crédits de Bank Al-Maghrib	9 747	11 477	11 177	11 177	0	0,0	+1 730	+17,7	-300	-2,6
. Concours des banques	216 474	234 531	248 269	251 441	+3 172	+1,3	+18 057	+8,3	+16 910	+7,2
C/ Contrepartie des avoirs en comptes sur livrets auprès de la C.E.N.	7 312	8 196	9 211	9 211	0	0,0	+884	+12,1	+1 015	+12,4
Crédit intérieur global (A+B+C)	314 230	332 741	343 950	344 524	+574	+0,2	+18 511	+5,9	+11 783	+3,5
<i>A déduire : Ressources à caractère non monétaire</i>	<i>60 011</i>	<i>58 774</i>	<i>59 806</i>	<i>57 688</i>	<i>-2 118</i>	<i>-3,5</i>	<i>-1 237</i>	<i>-2,1</i>	<i>-1 086</i>	<i>-1,8</i>
Total du crédit intérieur à caractère monétaire (II)	254 219	273 967	284 144	286 836	+2 692	+0,9	+19 748	+7,8	+12 869	+4,7
Total des contreparties de M3 (I+II)	364 999	401 428	424 058	430 757	+6 699	+1,6	+36 429	+10,0	+29 329	+7,3
Balance des éléments divers	-9 487	-15 088	-16 883	-14 875	+2 008		-5 601		+213	
Pour mémoire : Agrégat M3	355 512	386 340	407 175	415 882	+8 707	+2,1	+30 828	+8,7	+29 542	+7,6

Source: BANK AL-MAGHRIB